



Manual de Uso de Estudiantes

Índice

<u>1. Institucional:</u>	3
<u>1.1 – Actualización de información:</u>	3
<u>1.2 – Estudiantes:</u>	5
<u>1.2.1 – Observador:</u>	5
<u>1.3.1 – Responder Encuestas:</u>	5
<u>1.3.2 – Ofertas Laborales:</u>	7
<u>2. Académico</u>	10
<u>2.1– Horario:</u>	11
<u>2.1 – Prematrículas:</u>	12
<u>2.2 – Educación virtual:</u>	12
<u>2.2.1– Cursos Virtuales:</u>	13
<u>2.2.2 – Aulas Virtuales:</u>	18
<u>3 – Resultados Evaluación:</u>	18
<u>4 – Estado de cuenta:</u>	19

Con esta guía podremos conocer los alcances de los estudiantes en la plataforma Q10 Académico. Además de conocer y explorar las opciones que la plataforma permite usar al alumno.



Figura 1

Los 4 módulos que observamos, son los cuales el estudiante podría interactuar y hacer uso dentro de la plataforma.

1. Institucional:

En este módulo el estudiante tendrá la opción de:

- Actualizar su información
- Revisar las observaciones de sus docentes
- Responder encuestas de su centro de estudios
- Aplicar a ofertas laborales

1.1 – Actualización de información:

En esta opción podremos modificar nuestros datos personales, así como nuestra información académica, los idiomas que manejamos, entre otros.

Información Académica y Laboral

^ Información Laboral

No hay registros,

Único campo que no puede ser modificado por el estudiante, esto debe ser registrado por el administrativos

^ Información Académica [Registrar Información Académica](#)

Institución	Provincia	Nivel Académico	Detalle	Acciones
Isil		4. Especialización Técnica Profesional	Graduado: Sí Fecha Graduación: 31/12/2017 Título Alcanzado:	✎ ✕

^ Idiomas [Registrar Información Idioma](#)

Idioma	Habla	Lee	Escribe	Acciones
Inglés	Avanzado	Avanzado	Nativo	✎ ✕

^ Estudios [Registrar estudio](#)

Institución	Nombre	Tipo estudio	Fecha realización	Tiempo cursado	Acciones
UPC	Community Manager	Curso	15/12/2017	45 Días	✎ ✕

Preguntas Personalizadas

¿Tiene seguro privado? * ☐ Sí ☒ No

¿Tiene hijos? ☐ Sí ☒ No

Preguntas personalizadas creadas por la institución, solo serán obligatorias responder las que tengan el asterisco rojo en la parte superior derecha

Figura 2

Información Personal Última Actualización: 2/05/2018

Primer nombre * Hiroshi

Segundo nombre

Primer apellido * Caceres

Segundo apellido

Tipo de identificación * DNI

Número de identificación * 84333564

Sexo * ☐ Femenino ☒ Masculino

Correo electrónico * hiroshi@gmail.com

Teléfono *

Celular * 999234323

Fecha de nacimiento * 19/03/2018

Lugar de nacimiento Lima (Lima)

Dirección

Lugar de residencia Lima (Lima)

Distrito Seleccione distrito

Los campos remarcados con un recuadro, son campos llaves que no pueden ser modificados por el estudiante

Figura 3

1.2 – Estudiantes:

1.2.1 – Observador:

Aquí podremos ver las observaciones que han realizado los administrativos o docentes sobre nosotros. Estas observaciones suelen ser académicas, para hacer seguimiento de nuestro rendimiento, por ejemplo.

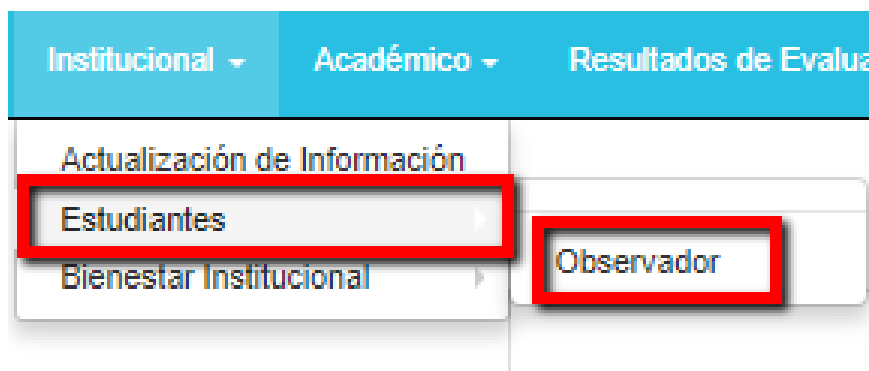
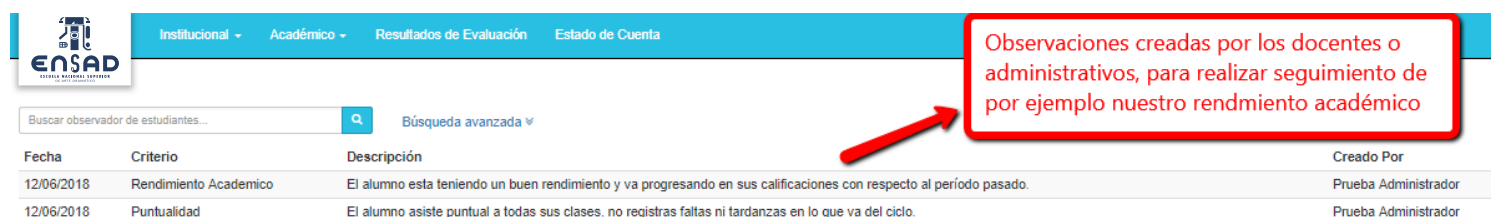


Figura 4



Fecha	Criterio	Descripción	Creado Por
12/06/2018	Rendimiento Académico	El alumno esta teniendo un buen rendimiento y va progresando en sus calificaciones con respecto al período pasado.	Prueba Administrador
12/06/2018	Puntualidad	El alumno asiste puntual a todas sus clases, no registra faltas ni tardanzas en lo que va del ciclo.	Prueba Administrador

Figura 5

1.3 – Bienestar Institucional:

En esta alternativa se manejarán dos opciones:

- Responder Encuestas
- Ofertas Laborales

1.3.1 – Responder Encuestas:

Desde aquí podremos responder las distintas encuestas que haga nuestra institución educativa. Pueden ser tanto de la satisfacción nuestra sobre los profesores de los cursos que llevamos, como si se encuentran de acuerdo con que se aperture cursos de verano, las encuestas las definen los administrativos académicos de nuestro centro de estudios.

Encuestas

Tiene 1 Encuesta pendiente

Las encuestas serán almacenadas bajo registros anónimos a menos que explícitamente se solicite su identificación. Muchas gracias por su Colaboración!

Iniciar Encuesta

Figura 6

Evaluación de los docentes

Página 1 de 3

Mediante la siguiente encuesta calificaremos el rendimiento de los docentes.

Única Respuesta

1 El profesor es bueno?

☒ Si

☐ No

Casilla Redacción

2 Que tanto sientes que has aprendido en el curso?

Bastante diría yo

Múltiple Respuesta

3 Comenta los cursos que más te gustan

☐ Matematica

☒ Ingles

☒ Comunicacion

Cantidad de páginas de la encuesta

Preguntas a responder de las encuestas

Figura 7

1.3.2 – Ofertas Laborales:

En esta opción podremos aplicar a las distintas ofertas laborales que se nos hayan generado para nuestro usuario. Esto depende del puesto de trabajo propuesto, ya que muchas veces esta oferta laboral va dirigido a algunas carreras en específico.

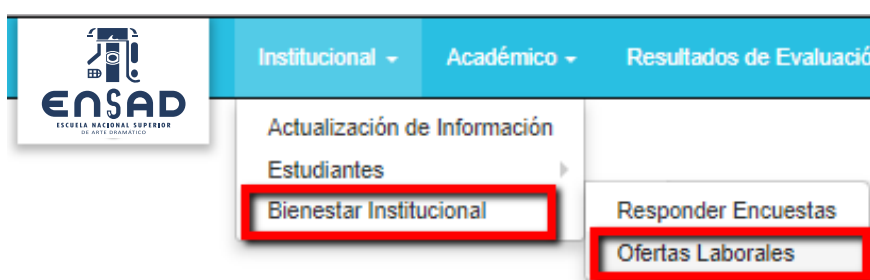


Figura 8

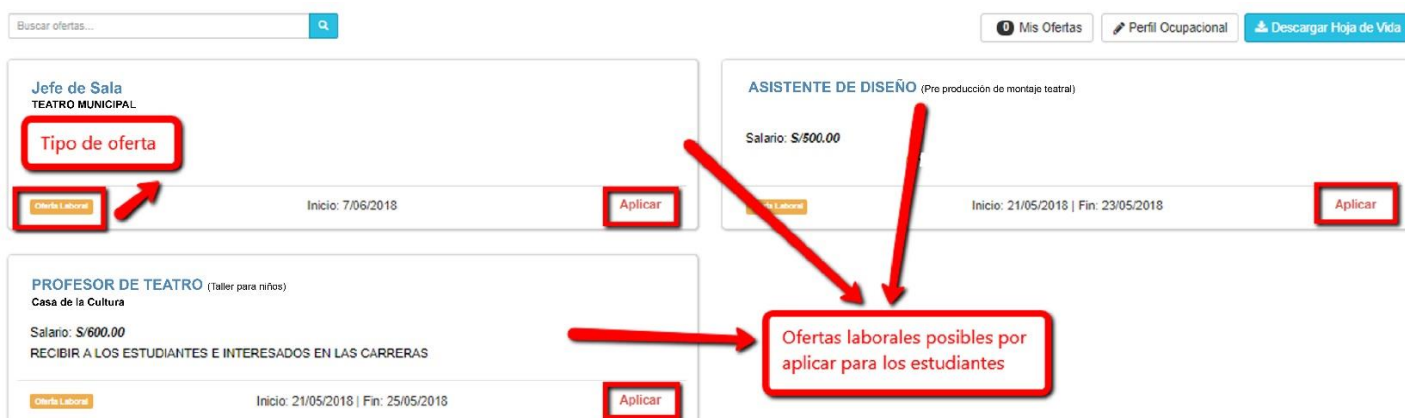


Figura 9

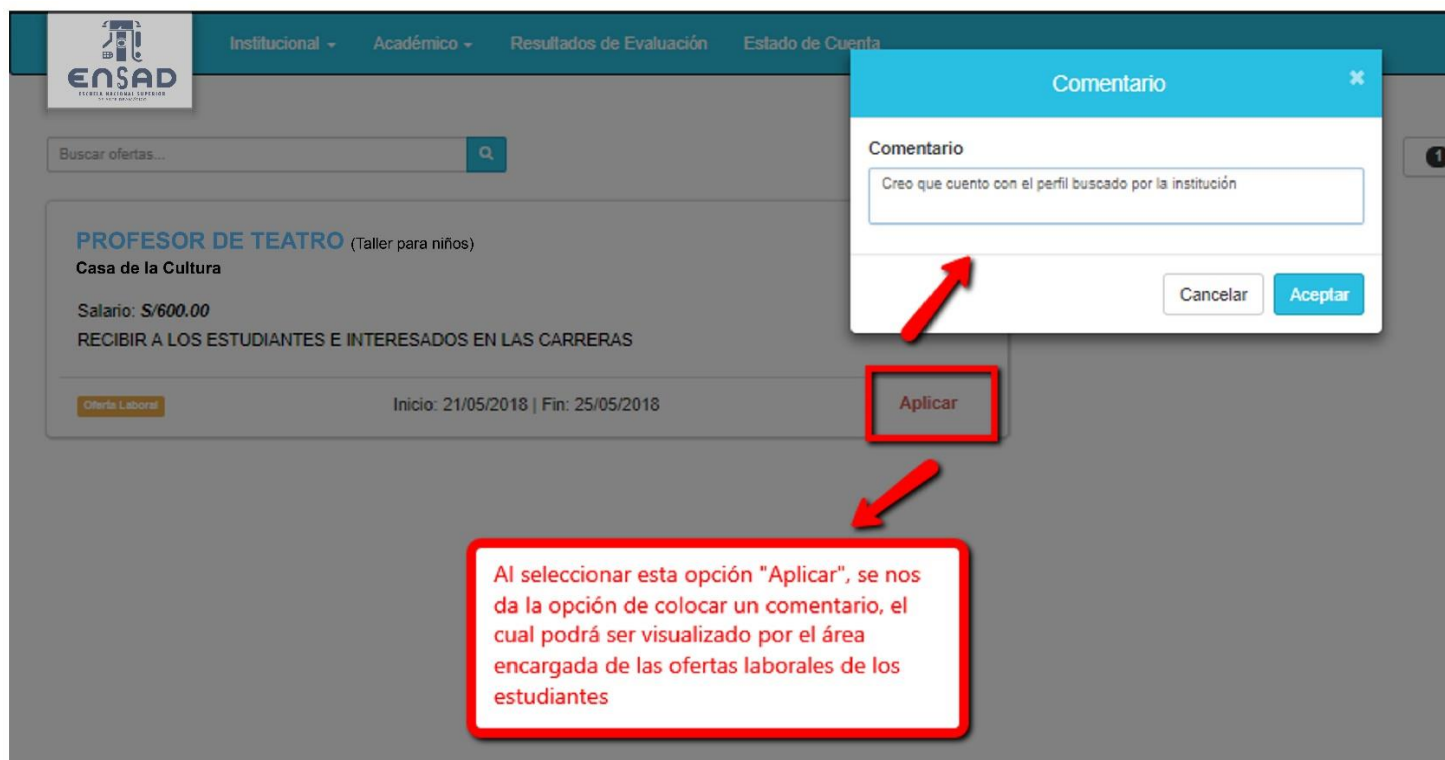


Figura 10

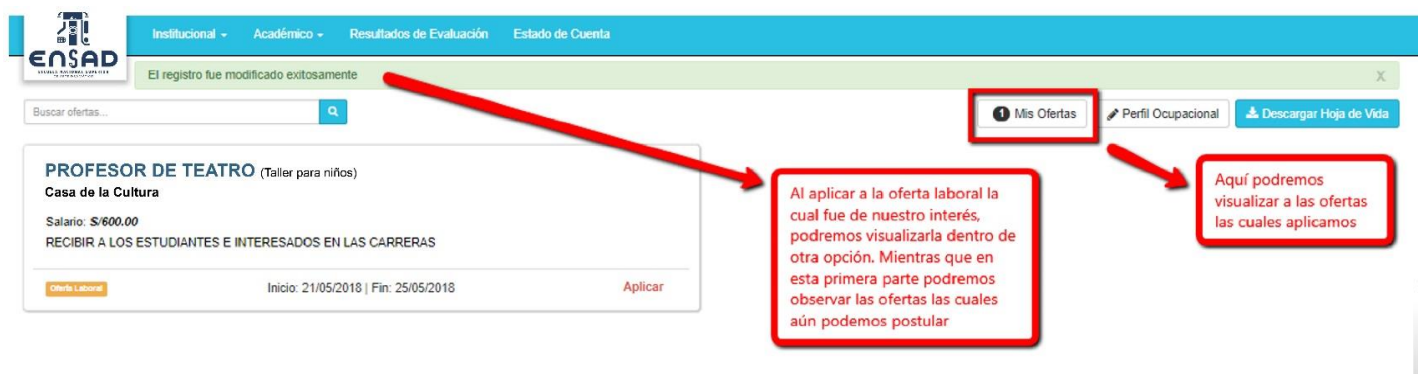


Figura 11

Figura 12



Figura 13

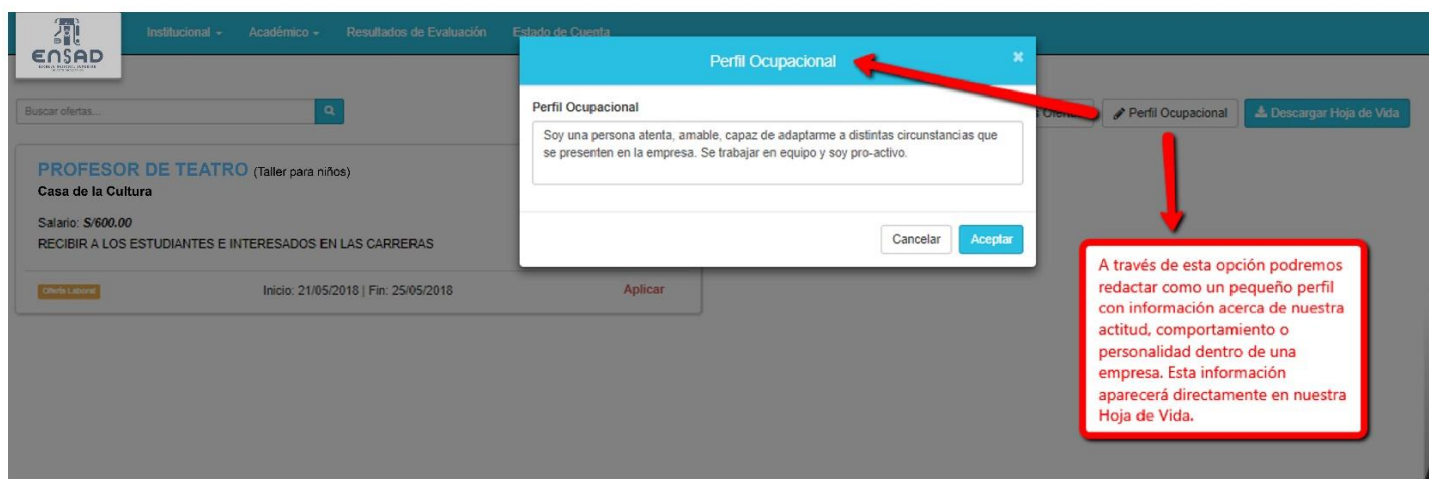


Figura 14

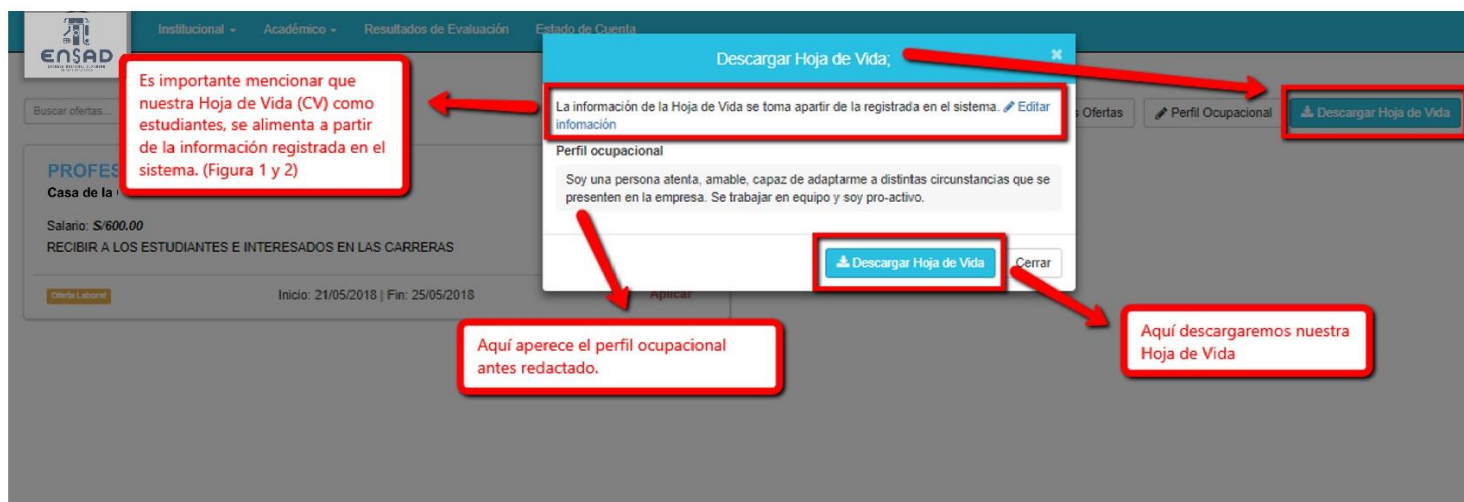


Figura 15

Hoja de vida

Inicio: 21/05/2018 | F

Hiroshi Caceres
DNI 84333564
hiroschi@gmail.com
Teléfono: - - Celular: 999234323

Perfil Ocupacional
Soy una persona atenta, amable, capaz de adaptarme a distintas circunstancias que se presenten en la empresa. Se trabajar en equipo y soy pro-activo.

Información Personal
Sexo: Masculino Estado civil:
Edad: 0 Años Mun. de nacimiento: Lima

Información Académica

Estudios
Curso Community Manager
Upc
15 de diciembre de 2017

Perfil Ocupacional Descargar Hoja de Vi

Perfil Ocupacional redactado anteriormente

2. Académico:

En este módulo el estudiante tendrá la opción de:

- Horario
- Prematrículas
- Educación Virtual

2.1– Horario:

En esta opción el estudiante podrá ver su horario de clases. Podrá visualizar su horario con la proyección que desee (diaria, semanal, mensual).

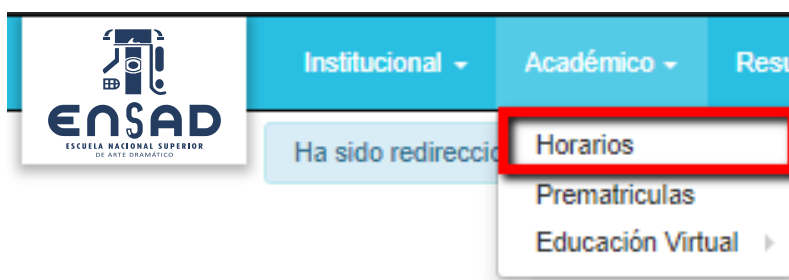


Figura 16

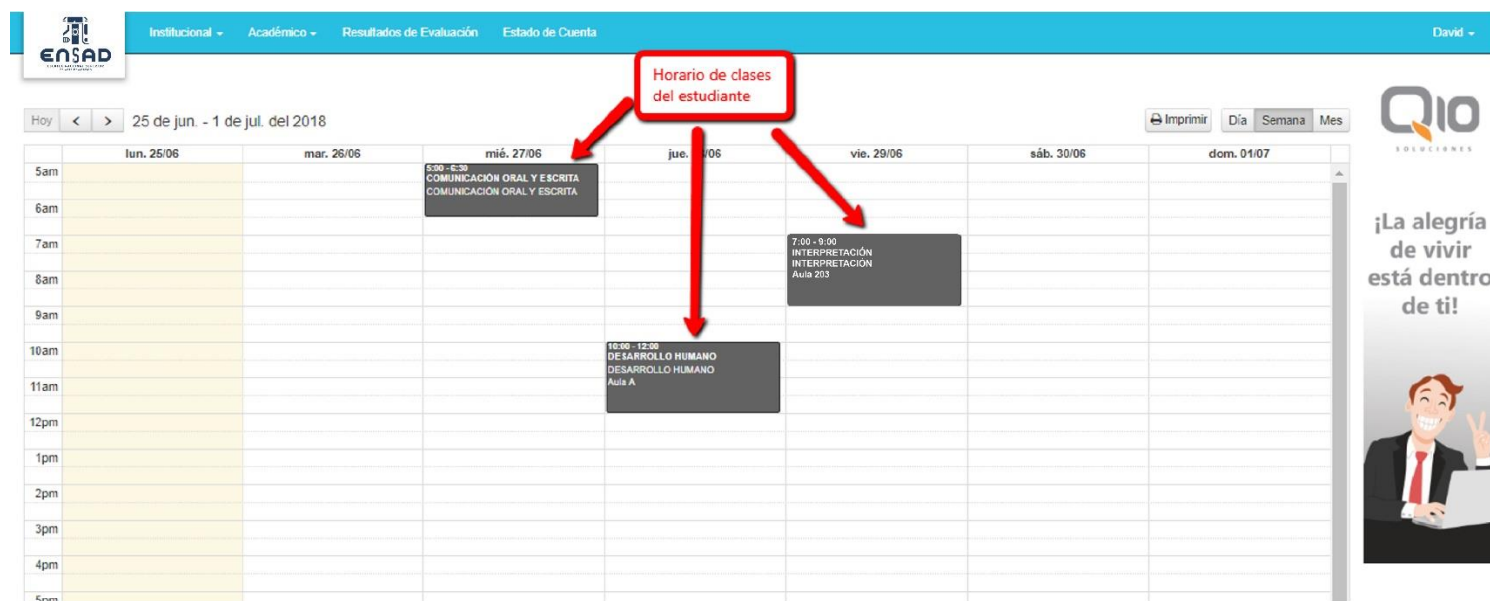


Figura 17

INSTITUCIÓN DEMOSTRACIÓN

HORARIOS ESTUDIANTE

Código: 0

Versión: 1

Fecha Versión : 18/06/2016

Página: 1 de 1

Estudiante: Santiago David

Desde: 25/06/2018 - Hasta: 01/07/2018

Lunes (Jun 25)	Martes (Jun 26)	Miércoles (Jun 27)	Jueves (Jun 28)	Viernes (Jun 29)	Sábado (Jun 30)	Domingo (Jul 1)
		Horario: 5:00AM - 6:30AM Sede - Aula: Principal - Aula 301 Asignatura: COMUNICACIÓN ORAL Y ESCRITA Curso: COMUNICACIÓN ORAL Y ESCRITA Docente: Sin definir	Horario: 10:00AM - 12:00PM Sede - Aula: Principal - Aula A Asignatura: DESARROLLO HUMANO Curso: DESARROLLO HUMANO Docente: Sin definir	Horario: 7:00AM - 9:00AM Sede - Aula: Principal - Aula 203 Asignatura: INTERPRETACIÓN Curso: INTERPRETACIÓN Docente: Sin definir		

Al seleccionar la opción de "Imprimir" dentro de el módulo de horarios, aparecería de manera más detallada las horas y demás información de los cursos que se están llevando

Figura 18

2.1 – Prematrículas:

En este módulo el estudiante podrá aplicar a las unidades didácticas o asignaturas las cuales desee llevar el próximo período. Se matriculará de manera automática o no dependiendo de la política de su institución.

2.2 – Educación virtual:

En este módulo se podrá ver el componente y repositorio virtual de los cursos, si se cuenta con la extensión del sistema del aula virtual, un aplicativo que permita clases virtuales en vivo.



Figura 19

2.2.1– Cursos Virtuales:

En este módulo se podrá ver el componente virtual de nuestros distintos cursos a los cuales nos encontramos matriculados. Se podrá responder foros, descargar material virtual, enviar tareas y tener cuestionarios o exámenes en línea.

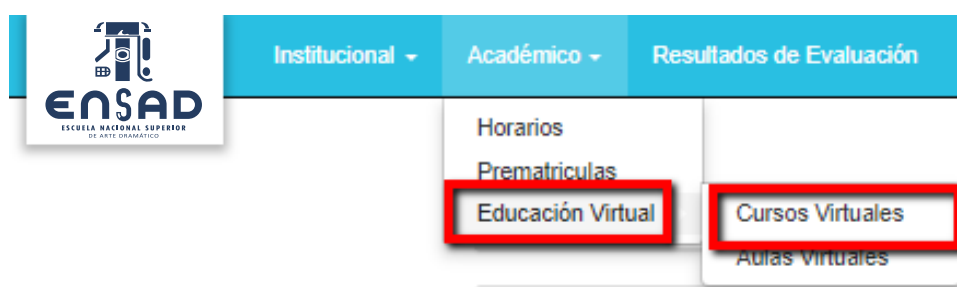


Figura 20

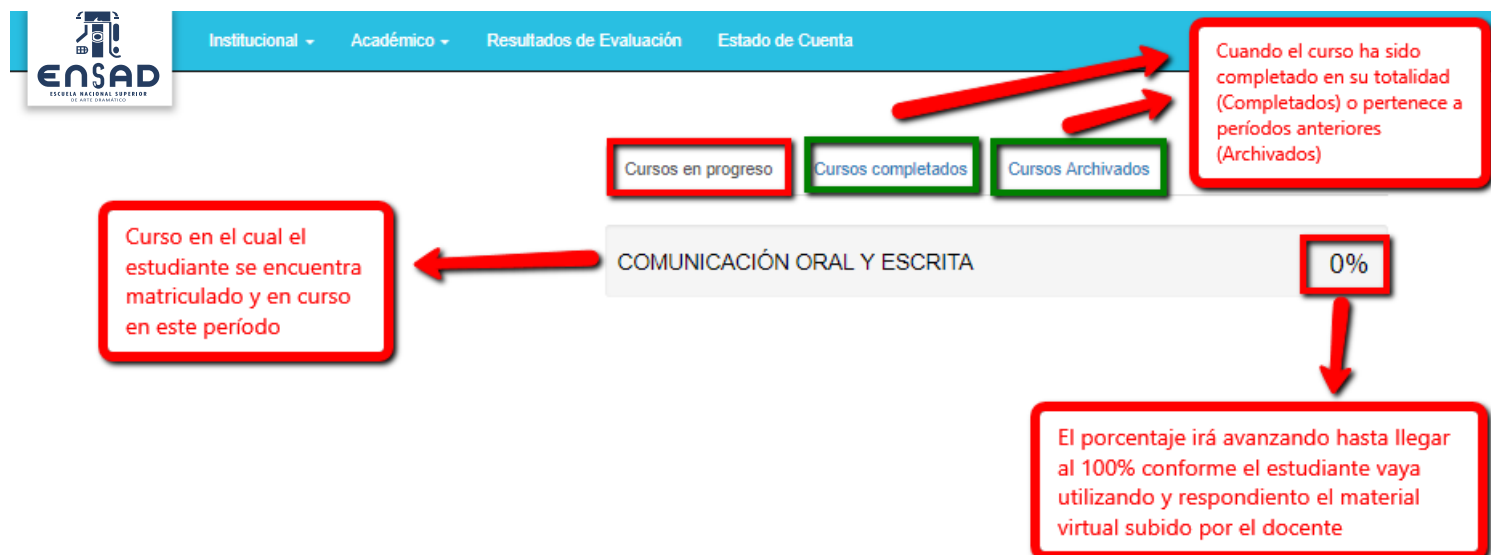


Figura 21

Figura 22

COMUNICACIÓN ORAL Y ESCRITA

Anuncios

Prueba Administrador
en unos segundos

Pueden resolver la tarea hasta el primero de julio.

paufas.tarea.01.julio.png

Anuncios del docente sobre el curso

Lecciones
Sintagma nominal y verbal

Foros
Importancia sintagma nominal y verbal

Tareas
Ejercicios a desarrollar

Cuestionarios
Examen sintagma nominal y verbal

Lecciones o temas propuestos por el docente

Opciones de aplicación del componente virtual utilizados por el profesor

Figura 23

COMUNICACIÓN ORAL Y ESCRITA

Lecciones

^ Sintagma nominal y verbal

Importancia sintagma nominal y verbal

Ejercicios a desarrollar

Examen sintagma nominal y verbal

Foro, tarea y cuestionario que debe responder el estudiante para que la barra de porcentaje de uso deje de ser 0% y llegue a ser del 100%

0 %

Porcentaje completado del curso por el estudiante

Figura 24

COMUNICACIÓN ORAL Y ESCRITA

Lecciones:
Sintagma nominal y verbal

Foro: **Importancia sintagma nominal y verbal**

Estimados alumnos, desde sus propias palabras quiero que cada uno me indique la importancia del sintagma nominal y verbal para la redacción diaria.

Respuestas (1)

Santiago David
en unos segundos

Yo creo que la importancia del sintagma nominal es:

Ingresa un comentario...

Ingresa su respuesta

Adjuntar Archivos

Opción de adjuntar archivos y editar su respuesta

Resposta del estudiante en el foro

El estudiante puede responder y seguir alimentando su respuesta con más comentarios o ingresar nuevas respuestas

Figura 25

COMUNICACIÓN ORAL Y ESCRITA

Tareas: **Ejercicios a desarrollar**

Cada uno de ustedes me debe enviar un archivo word, con 10 oraciones redactadas, en donde se encuentre subrayado de rojo la parte nominal de la oración y la verbal de azul.

Responder Tarea

El estudiante al darle click a esta opción podrá responder la tarea propuesta por el profesor

Figura 26

COMUNICACIÓN ORAL Y ESCRITA

Tareas

Tarea:
Ejercicios a desarrollar

Cada uno de ustedes me debe enviar un archivo word, con 10 oraciones redactadas, en donde se encuentre subrayado de rojo la parte nominal de la oración y la verbal de azul.

Ingrese su respuesta

El estudiante tendrá la alternativa de cargar un archivo con su tarea resuelta o redactarlo desde aquí

Figura 27

COMUNICACIÓN ORAL Y ESCRITA

Cuestionarios

Cuestionario:
Examen sintagma nominal y verbal

Resolver los diferentes ejercicios con respecto al tema visto en clase.

Tiempo disponible
30 minutos
Intentos Disponibles
1

Cantidad de tiempo disponible para resolver el cuestionario
 Cantidad de intentos disponible para resolver el cuestionario

Al seleccionar esta opción estaría iniciando con el cuestionario o examen

Figura 28

ENSAD Institucional Académico Resultados de Evaluación Estado de Cuenta

Cuestionario:
Examen sintagma nominal y verbal

Tiempo Disponible: 29:45 Página 1 de 1

1. ¿El sintagma nominal es idénticamente igual al sintagma verbal?

☐ Verdadero

☐ Falso

2. ¿Cuál sería la mejor definición para sintagma verbal?

☐ Sintagma que tiene como núcleo o elemento principal un verbo.

☐ Palabra o grupo de palabras que constituyen una unidad sintáctica y que cumplen una función determinada con respecto a otras palabras de la oración.

3. Describe con tus propias palabras las principales diferencias entre el sintagma nominal y verbal.

Respuesta

Figura 29

ENSAD Institucional Académico Resultados de Evaluación Estado de Cuenta

Cuestionario:
Examen sintagma nominal y verbal

Estudiante: Santiago David
Carrera: 25 de junio de 2018, 4:48:33 p.m.
Fecha de Fin: 25 de junio de 2018, 4:51:47 p.m.
Tiempo Empleado: 3 minutos
Resultado: 7 / 20 (35%)

Resultados e información obtenida al resolver el cuestionario

Volver a Curso

2.2.2 – Aulas Virtuales:

Las aulas virtuales son un servicio de extensión de la plataforma Q10 Académico. En esta opción se dan las clases a través de una reunión virtual en directo con el docente.

3 – Resultados Evaluación:

En este módulo podremos ver las notas de los cursos en los cuales estemos cursando o nos hemos matriculado con anterioridad. Lo clasificamos por la carrera que estudiamos y el período el cual nos interesa conocer dichas notas.

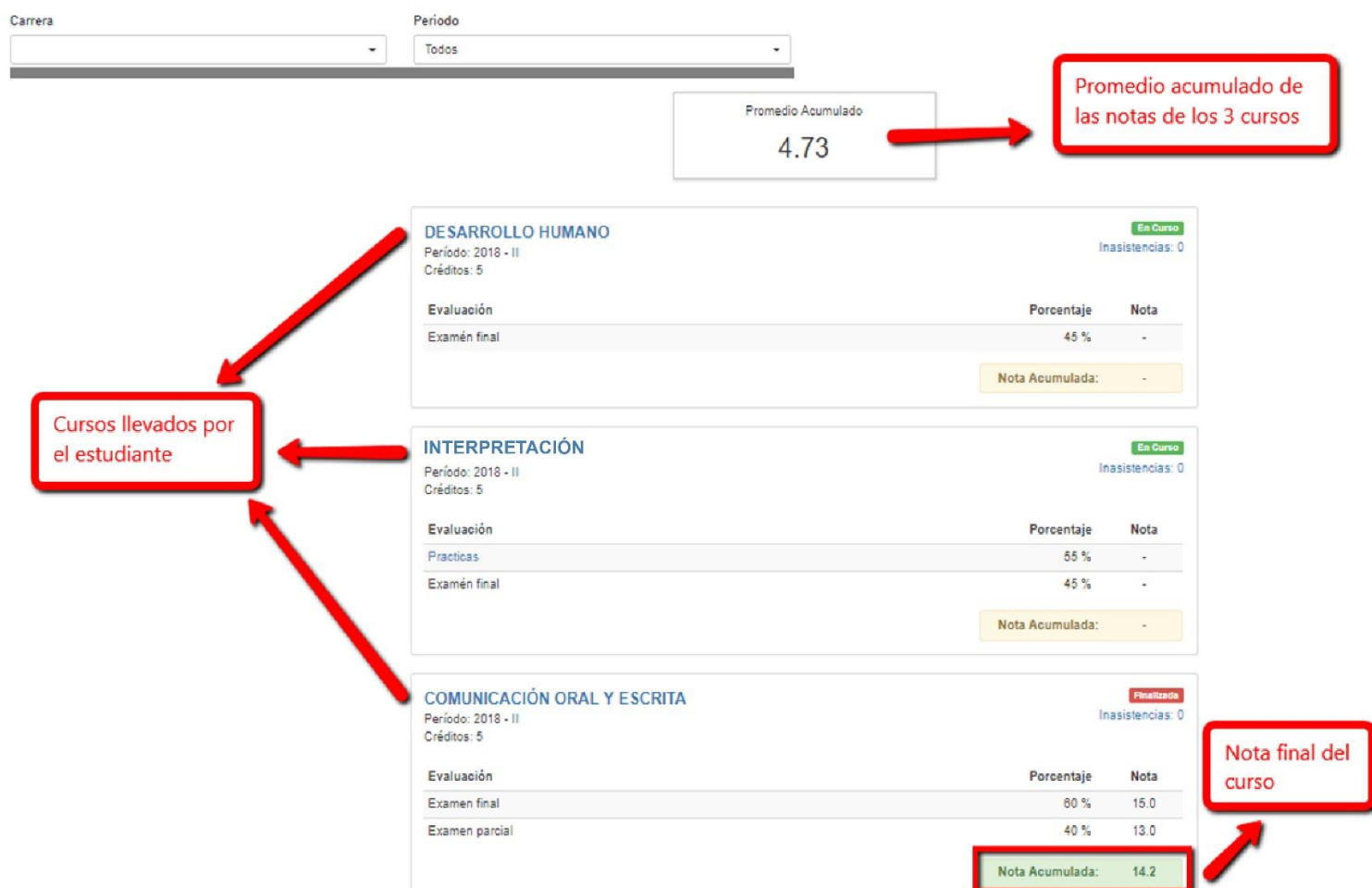


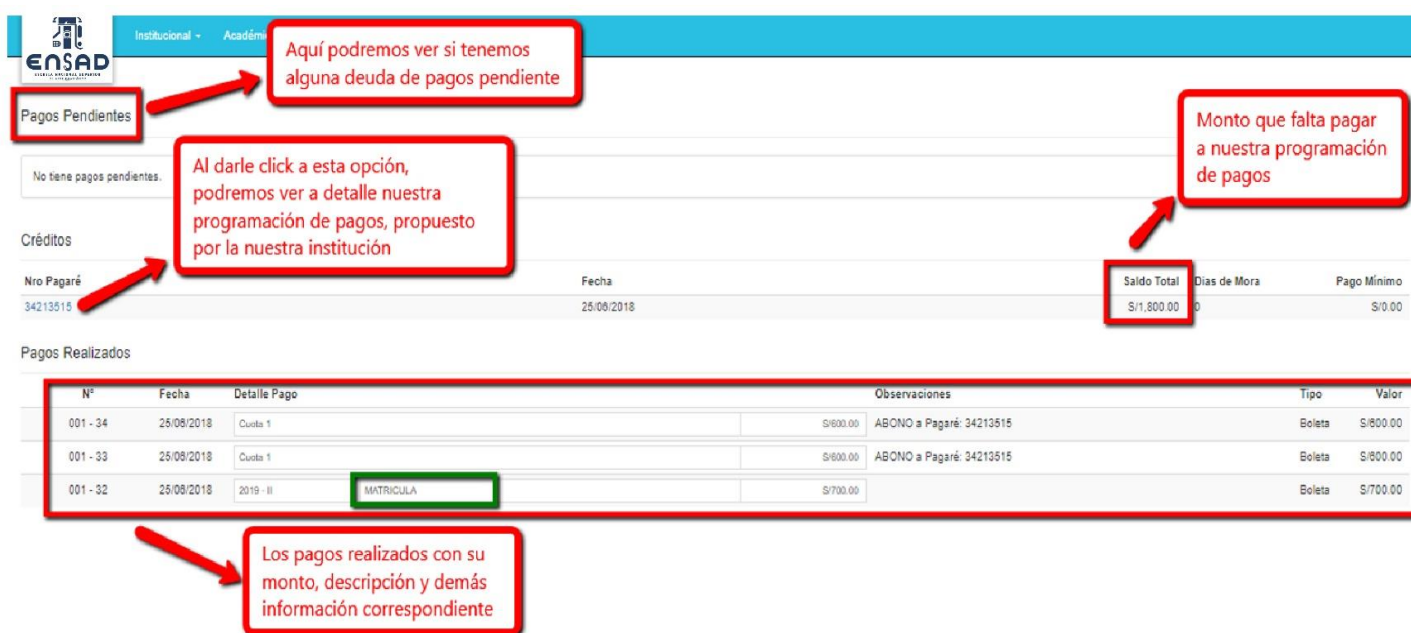
Figura 30

4 – Estado de cuenta:

En esta opción podremos ver el detalle de los pagos y créditos establecidos para el estudiante



Figura 31



Pagos Pendientes

Aquí podremos ver si tenemos alguna deuda de pagos pendiente

No tiene pagos pendientes.

Al darle click a esta opción, podremos ver a detalle nuestra programación de pagos, propuesto por la nuestra institución

Pagos Realizados

Los pagos realizados con su monto, descripción y demás información correspondiente

Nro Pagaré	Fecha	Saldo Total	Días de Mora	Pago Mínimo
34213515	25/08/2018	S/1.800.00	0	S/0.00

Nº	Fecha	Detalle Pago	Observaciones	Tipo	Valor
001 - 34	25/08/2018	Cuota 1	ABONO a Pagaré: 34213515	Boleta	S/800.00
001 - 33	25/08/2018	Cuota 1	ABONO a Pagaré: 34213515	Boleta	S/800.00
001 - 32	25/08/2018	2019 - III MATRICULA		Boleta	S/700.00

Figura 32

Figura 33

Detalle Crédito

Pagaré: 34213515
Fecha: 25/06/2018
Valor: S/3,000.00
Codeudor:
Conceptos:

Capital Pendiente: S/1,800.00
Interés Corriente - 0%: S/0.00
Interés Mora - 0%: S/0.00
Penalización: S/0.00
Total Pendiente: S/1,800.00
Pago Mínimo: S/0.00

Cuotas Programadas

Fecha Cuota	Capital	Interés Corriente	Interés Mora	Penalización	Total cuota hoy	Pagado	Pendiente
25/06/2018	S/600.00	S/0.00	S/0.00	S/0.00	S/600.00	S/600.00	PAGADO
25/07/2018	S/600.00	S/0.00	S/0.00	S/0.00	S/600.00	S/600.00	PAGADO
25/08/2018	S/600.00	S/0.00	S/0.00	S/0.00	S/600.00	S/0.00	S/600.00
25/09/2018	S/600.00	S/0.00	S/0.00	S/0.00	S/600.00	S/0.00	S/600.00
25/10/2018	S/600.00	S/0.00	S/0.00	S/0.00	S/600.00	S/0.00	S/600.00

Cerrar

Cuotas que aún faltan pagar, con su monto en cuestión

